

Pokročilá nastavení

- [Problém se zobrazováním aplikace při zvětšeném měřítku obrazovky](#)
- [Jak zapnout beta verzi nového e-mailového editoru](#)

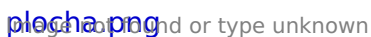
Problém se zobrazováním aplikace při zvětšeném měřítku obrazovky

Při použití vlastního měřítka zobrazování se na některých monitorech mohou prvky aplikace zobrazovat rozmazané.


Řešení:

Úprava nastavení zobrazení pro aplikaci Atollonu.


1. Zobrazte plochu a pravým tlačítkem klikněte na ikonu Atollonu.

 plocha.png

2. Klikněte na "Vlastnosti".

 1.png

3. Přepněte se na záložku "Kompatibilita" a klikněte na "Spustit poradce..."

 2.png

4. Zvolte "Odstranit potíže s programem".

[3.png](#) Image not found or type unknown

5. Označte "Program se spouští, ale nezobrazuje se správně" a klikněte "Další".

[4.png](#) Image not found or type unknown

6. Označte "Při výběru velkého měřítka..." a klikněte "Další".

[5.png](#) Image not found or type unknown

7. Klikněte na "Otestovat program..." a po jeho spuštění klikněte na tlačítko "Další".

[6.png](#) Image not found or type unknown

8. Uložte nastavení.

[8.png](#) Image not found or type unknown

9. Okno poradce zavřete.

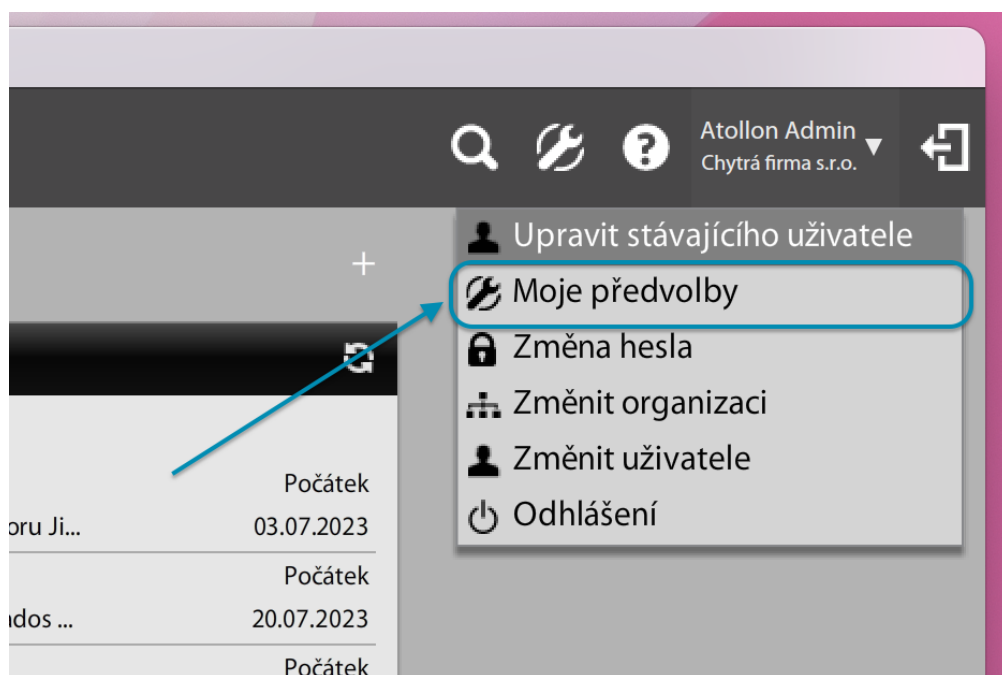
[9.png](#) Image not found or type unknown

Jak zapnout beta verzi nového e-mailového editoru

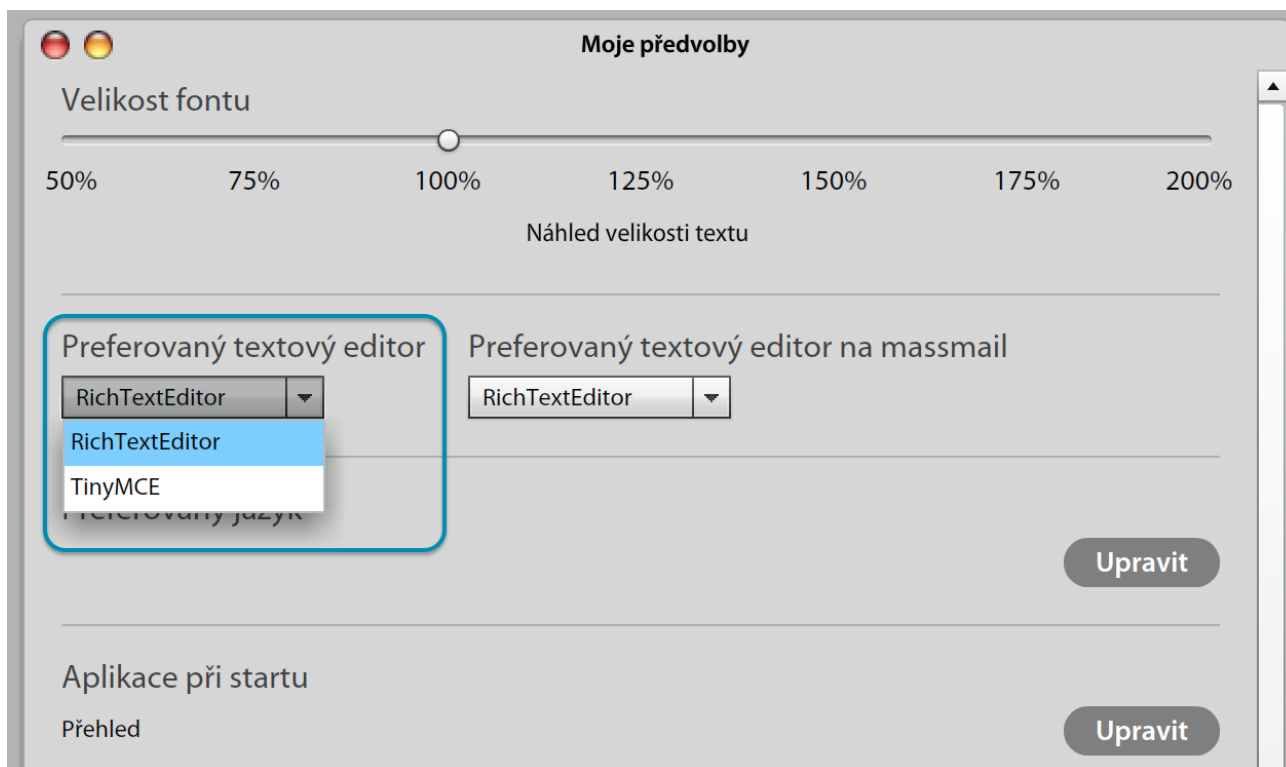
Nová verze e-mailového editoru přináší několik novinek.

Nejvýznamnější inovací je možnost zvolit si pro svou práci moderní editor textu, umožňující snadno přidávat pokročilá formátování - tabulky, obrázky, apod. Prozatím je nástroj v "beta" zkušebním provozu.

Pro přepnutí na nový editor v beta verzi klikněte na své jméno v pravém horním rohu okna aplikace a dále na **Moje předvolby**.



Zde ze seznamu preferovaného editoru vyberte **TinyMCE**.



Pro vytváření nových zpráv bude používán inovovaný e-mailový editor, který podporuje editaci ve formátu HTML (rich text).

